






Roue:

WHHS 2503 6045



## Caractéristiques techniques

Diamètre		250 mm
Largeur de roue		60 mm
Largeur du moyeu		70 mm
Diamètre de l'alésage		45 mm
Capacité de charge		4000 kg

