






Roue:

WHHS 2003 6035



Caractéristiques techniques

Diamètre		200 mm
Largeur de roue		48 mm
Largeur du moyeu		60 mm
Diamètre de l'alésage		35 mm
Capacité de charge		2500 kg

