






Roue:

WHCU 1503 63017



Caractéristiques techniques

Diamètre		150 mm
Largeur de roue		30 mm
Largeur du moyeu		30 mm
Diamètre de l'alésage		17 mm
Capacité de charge		400 kg



Roue

Roue en fonte à bandage polyuréthane vulcanisé (92° Shore A) avec deux roulements à billes