







Roue:

WTPN 1252 2000



Caractéristiques techniques

Diamètre		125 mm
Largeur de roue		35 mm
Largeur du moyeu		50 mm
Diamètre de l'alésage		15 mm
Capacité de charge		250 kg
Poids		0.2 kg

Roue

Roue polyamide avec roulement à rouleaux