







Roue:

WKCN 2503 6551



Caractéristiques techniques

Diamètre		250 mm
Largeur de roue		50 mm
Largeur du moyeu		71 mm
Diamètre de l'alésage		25 mm
Capacité de charge		1000 kg
Poids		6.4 kg



Roue

Roue en fonte avec 2 roulements à billes