







Roue:

WHPU 1603 6443



Caractéristiques techniques

Diamètre		160 mm
Largeur de roue		50 mm
Largeur du moyeu		64 mm
Diamètre de l'alésage		20 mm
Capacité de charge		410 kg
Poids		0.8 kg



Roue

Roue en polyamide avec bandage polyuréthane
(96° Shore A)