







Roue:

WHPM 0802 6121



Caractéristiques techniques

Diamètre		80 mm
Largeur de roue		25 mm
Largeur du moyeu		45 mm
Diamètre de l'alésage		12 mm
Capacité de charge		50 kg
Poids		0.2 kg

Roue

Roue polyamide avec bandage caoutchouc noir
(85° Shore A)